


アプリアップデート方法 (arrows M02)

①アプリ一覧を開きます。

※ホーム画面上に「Playストア」がある場合は「Playストア」をタップし⑤へ進みます。



②アプリ一覧の中から「Playストア」をタップします。



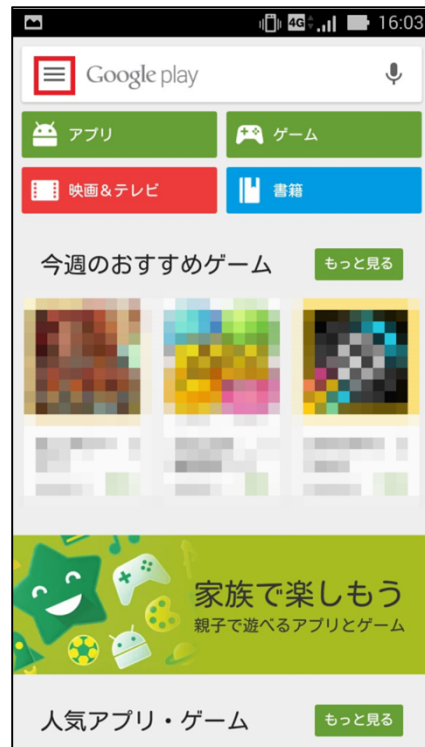
③かんたんスマホ画面の場合は「アプリ」をタップします。



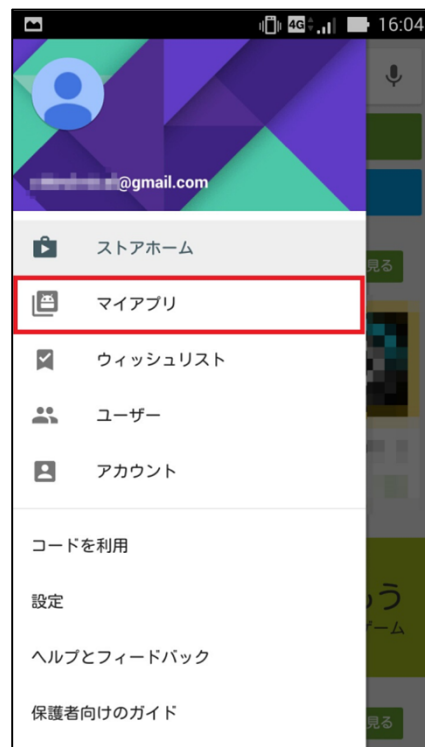
④「Playストア」をタップします。



⑤画面左上の ≡ をタップします。




⑥「マイアプリ」をタップします。




⑦「すべて」をタップします。



⑧アップデートするアプリを選んでタップします。



⑨「更新」をタップします。



⑩同意画面が出てくる場合があります。
内容をご確認の上、アップデートする場合は
「同意する」をタップします。

※アプリアップデートにはパケット通信が発生
します。
大容量の通信を行う場合がありますので
Wi-Fi環境でのアップデートをお勧めします。



⑪マイアプリ画面より「すべて更新」をタップすると更新があるすべてのアプリが更新されます。

※アプリアップデートにはパケット通信が発生します。
大容量の通信を行う場合がありますので
Wi-Fi環境でのアップデートをお勧めします。

