

# Wi-FiをOFFにする方法(arrows M03)

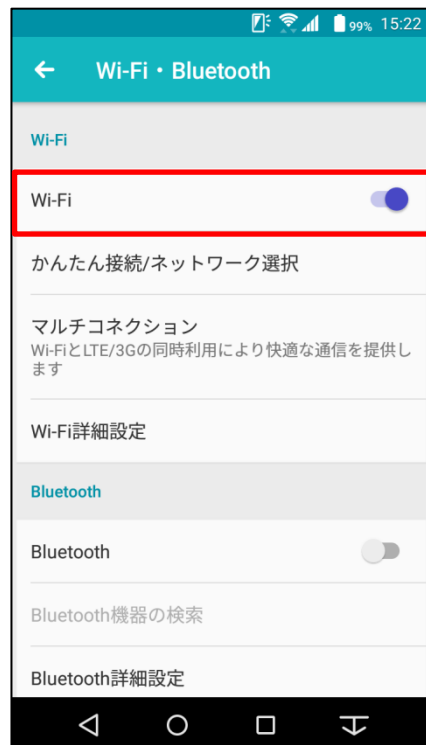
※ルーターの電波が届きづらい場所の場合Wi-Fiによるインターネット通信が不安定になる場合があります。その場合Wi-Fiを無効化しLTE(4G)や3Gで通信を行うと通信が比較的安定します。データ通信量にはご注意ください。

## 【操作方法 1】

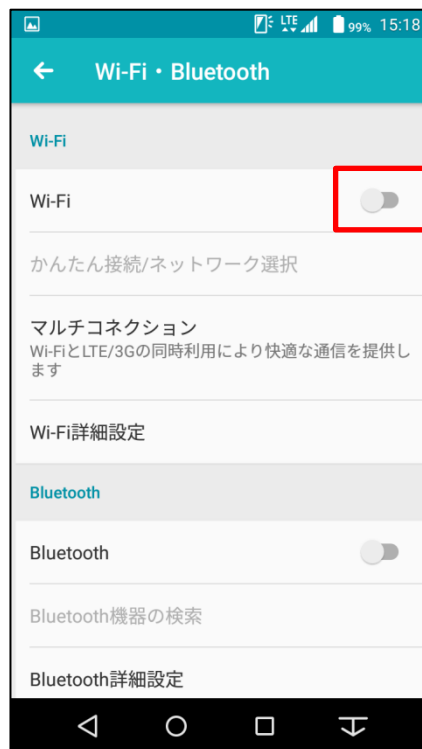
①設定画面を開き「Wi-Fi・Bluetooth」をタップします。



②Wi-Fi項目のスイッチをタップします。

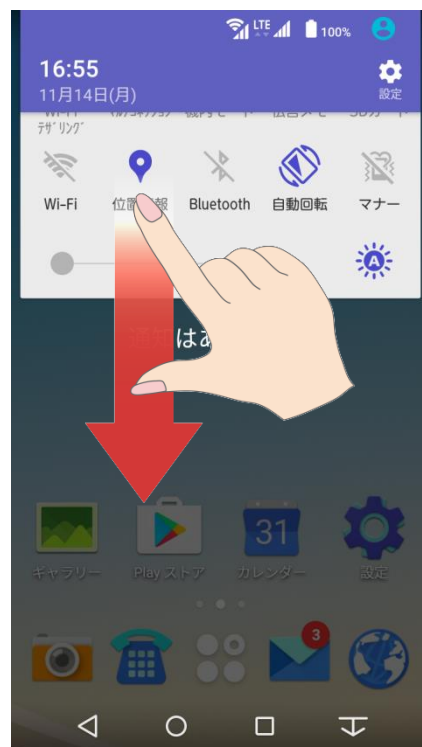


③右図がOFFの状態です。

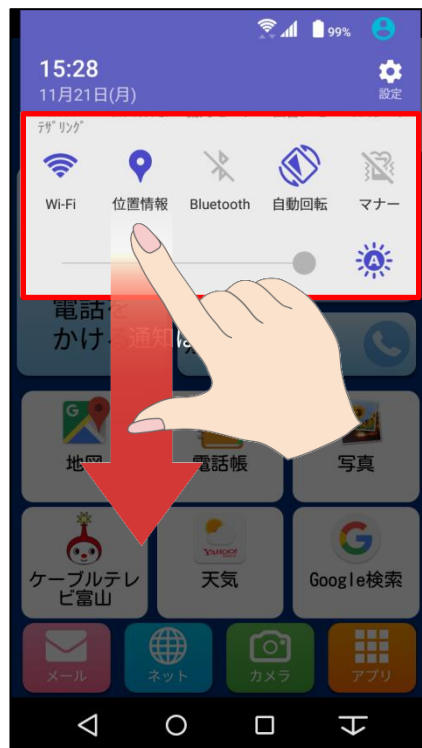


## 【操作方法 2】

①画面上部より下に向かってスワイプします。



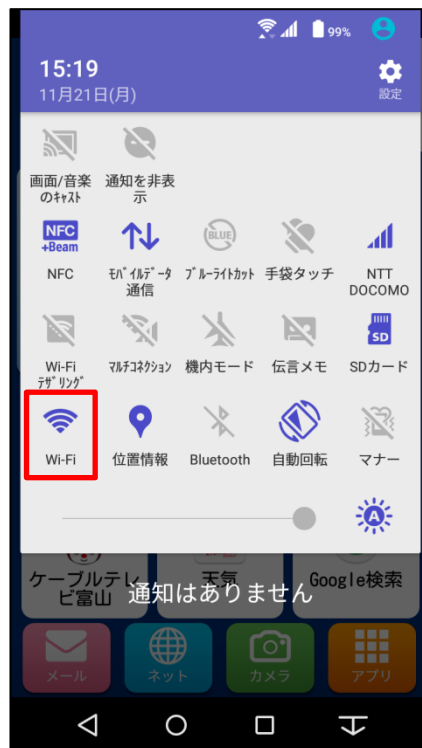
②右画面の枠内を下にスワイプします。



③右画面が表示されます。



④「Wi-Fi」をタップします。



④右図がOFFの状態です。

