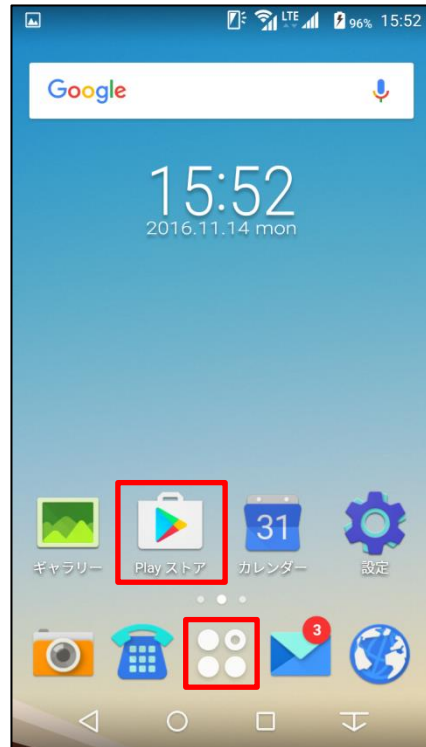



# アプリのアップデート方法(arrows M03)

①アプリ一覧を開きます。

※ホーム画面上に「Playストア」がある場合は「Playストア」をタップし⑤へ進みます。




②アプリ一覧の中から「Playストア」をタップします。



③かんたんスマホ画面の場合は「アプリ」をタップします。



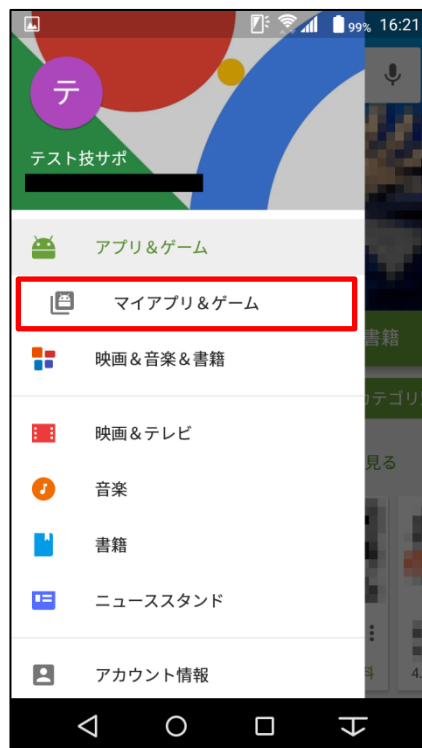
④「Playストア」をタップします。



⑤画面左上の ≡ をタップします。



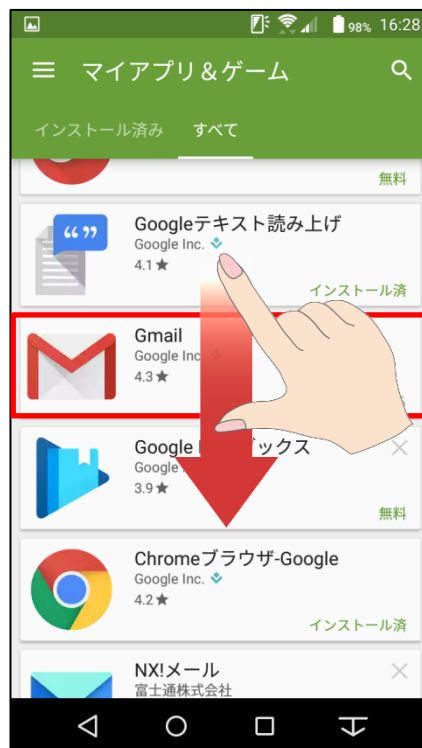
⑥「マイアプリ&ゲーム」をタップします。



⑦「すべて」をタップします。



⑧アップデートするアプリを選んでタップします。



⑨「更新」をタップします。



⑩同意画面が出てくる場合があります。  
内容をご確認の上、アップデートする場合は  
「同意する」をタップします。

※アプリアップデートにはパケット通信が発生  
します。

大容量の通信を行う場合がありますので  
Wi-Fi環境でのアップデートをお勧めします。



⑪マイアプリ画面より「すべて更新する」をタップすると更新があるすべてのアプリが更新されます。

※アプリアップデートにはパケット通信が発生します。  
大容量の通信を行う場合がありますので  
Wi-Fi環境でのアップデートをお勧めします。

