

アプリのアップデート方法 (arrows M04)

①アプリ一覧を開きます。

※ホーム画面上に「Playストア」がある場合は「Playストア」をタップし⑤へ進みます。



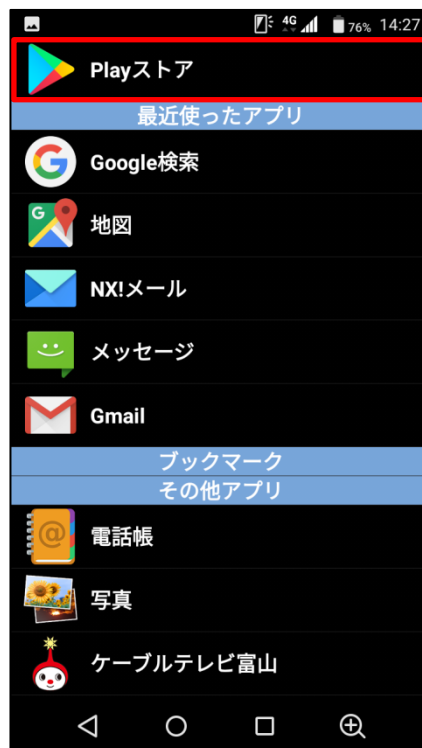
②アプリ一覧の中から「Playストア」をタップします。



③かんたんスマホ画面の場合は「アプリ」を
タップします。



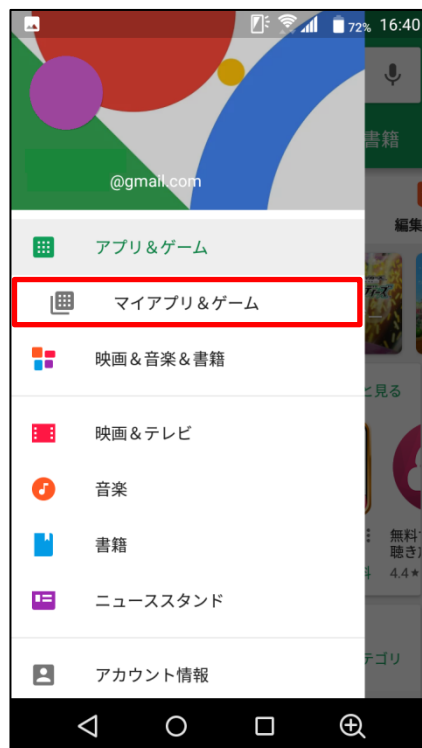
④「Playストア」をタップします。



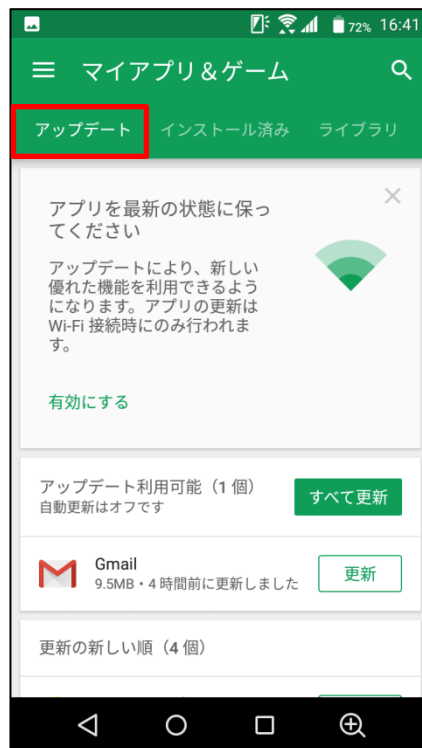
⑤画面左上の  をタップします。



⑥「マイアプリ & ゲーム」をタップします。

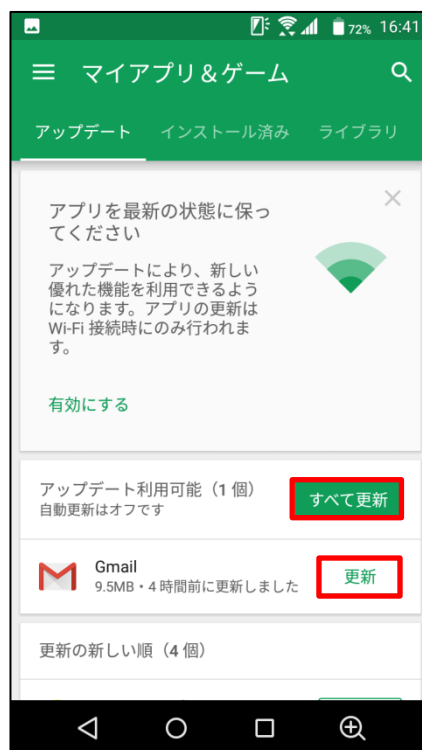


⑦「アップデート」をタップします。



⑧アップデートするアプリを選んで「更新」をタップします。
「すべて更新する」をタップすると更新があるすべてのアプリが更新されます。

※アプリアップデートにはパケット通信が発生します。
大容量の通信を行う場合がありますので
Wi-Fi環境でのアップデートをお勧めします。



⑨同意画面が出てくる場合があります。
内容をご確認の上、アップデートする場合は
「同意する」をタップします。

