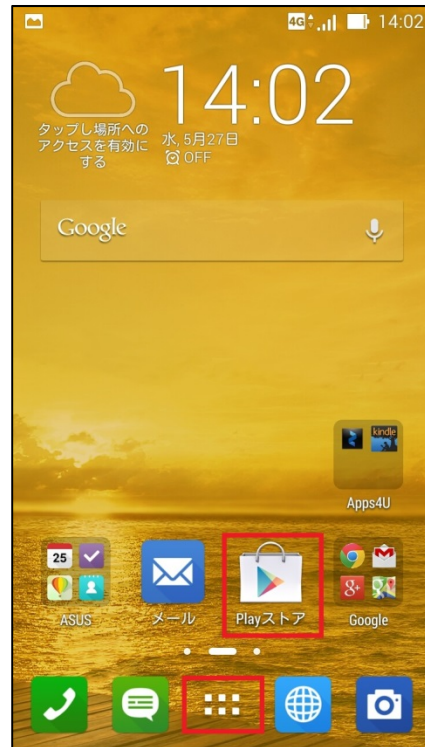


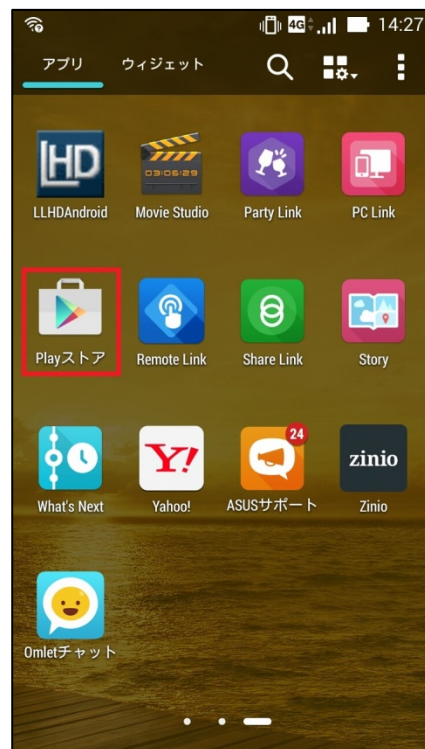
# アプリアップデート方法 (Zenfone5)

①アプリ一覧を開きます。

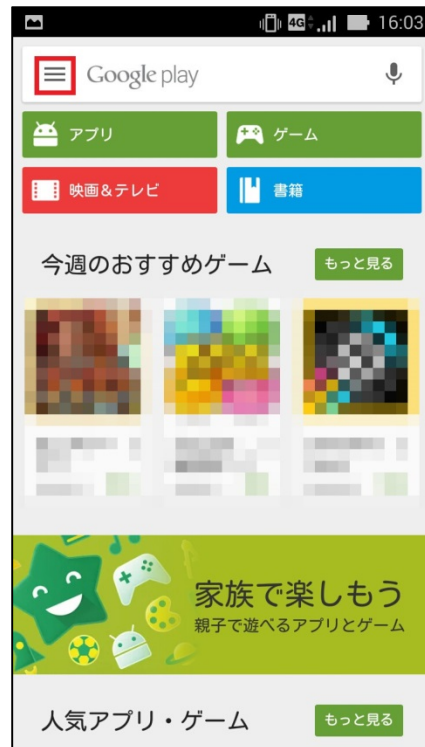
※ホーム画面上に「Playストア」がある場合は「Playストア」をタップし③へ進みます。



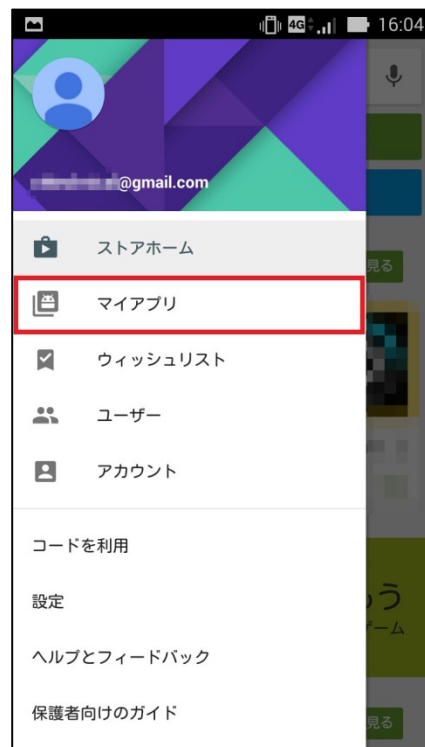
②アプリ一覧の中から「Playストア」をタップします。



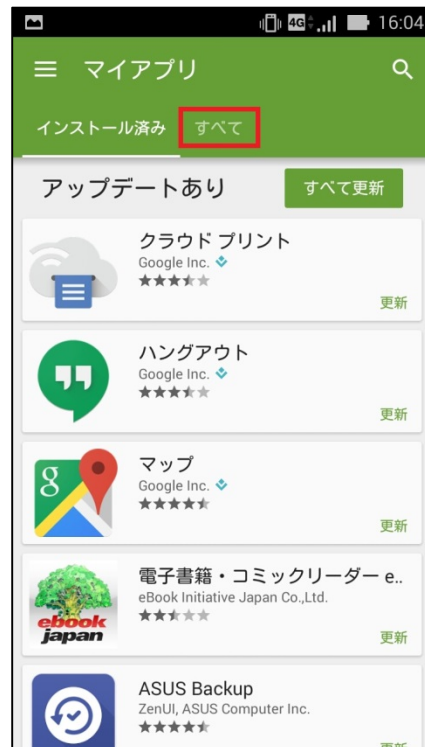
③画面左上の ≡ をタップします。




④「マイアプリ」をタップします。




⑤「すべて」をタップします。



⑥アップデートするアプリを選んでタップします。



⑦「更新」をタップします。



⑧同意画面が出てくる場合があります。  
内容をご確認の上、アップデートする場合は  
「同意する」をタップします。

※アプリアップデートにはパケット通信が発生  
します。  
大容量の通信を行う場合がありますので  
Wi-Fi環境でのアップデートをお勧めします。



⑨マイアプリ画面より「すべて更新」をタップすると更新があるすべてのアプリが更新されます。

※アプリアップデートにはパケット通信が発生します。  
大容量の通信を行う場合がありますので  
Wi-Fi環境でのアップデートをお勧めします。

